

研修申込サイトより オンライン研修に参加する方法

公益社団法人 大阪府看護協会
教育研修部

はじめに

- 大阪府看護協会の研修申込サイトより申込されたオンライン研修に参加する際は、研修申込サイトにログイン後、「自分の研修」より参加ができます。
- ただし、当日使用するパソコンやタブレットにZoomアプリインストールが必要です。以下の流れに沿って、参加をお願いします。

※研修申込サイトよりZoom参加ができなかった場合は、協会までご連絡ください。（教育研修部直通 06-6964-5550）

オンライン研修 視聴閲覧の注意事項

- ・オンライン研修にて配信される全ての内容の著作権は、公益社団法人大阪府看護協会及び講師に帰属いたします。
- ・掲載内容（文章、画像、映像、音声など）は「法律により保護されています」ので一部および全てについて、事前の許諾なく無断で複製、転載、配布などを行い、第三者の利用に供することを禁止します。
- ・これらの行為は著作権侵害として刑事責任を問われる場合があります。
- ・視聴は申込者のみ許可されています。申込者以外の方が視聴することは認められません。

必要物品

パソコンまたはタブレット(1人1台)

- 1人1台のパソコンまたはタブレットで受講ください。
- インターネット回線は有線での接続やWi-Fiなど無線の場合は通信容量制限にご注意ください。

必要物品

カメラ・マイク・イヤホン等

- パソコンやタブレットにカメラが内蔵されていない場合は、別途カメラを準備ください。
- 同じお部屋で複数の方が受講される場合は、ハウリングが起きる場合があります。イヤホンやヘッドセット等を使用ください。
- 内臓マイクでは発言がはっきりしないことや、周囲の音が入ってしまうことがあります。状況に応じ、ヘッドセット使用を推奨します。

Zoomアプリの準備（パソコンの場合）

オンライン研修受講時に使用するパソコン等にZoomアプリがインストールされていない場合、受講ができません。事前に以下の方法でインストールをお願いします。

インストール方法

※すでにアプリを保存している方も最新版にアップグレードを推奨します

・Zoomダウンロードセンター（<http://zoom.us/support/download>）に接続し「ミーティング用Zoomクライアント」をダウンロードをします。

・Zoomアプリのダウンロードやインストール、ミーティングへの参加は全て無料です。

・サインアップ（アカウント登録）サインイン（ログイン）は不要です。

ダウンロードを
クリック



Zoomアプリの準備 (iphoneの場合)

- ZoomをiPhoneにインストールするには「App Store」を開き、「App Zoom Cloud Meetings」というアプリを選択します。




App Store

- 「入手」をタップするとダウンロードが始まりますが、サインインしていない場合はApple IDでのサインインが求められる場合があります。取得しているIDとパスワードを入力しサインインしてください。
- 正常に認証が行われるとダウンロードが始まります。インストールが終了後、ホーム画面にZoomのアイコンが追加されていることを確認してください。



Zoomアプリの準備 (Androidの場合)

- ZoomをAndroidにインストールする場合は「Playストア」というアイコンを開きます。アイコンはホーム画面、もしくは「設定」の中のアプリ一覧より開いてください。
- Google Playでは、Google IDを用います。あらかじめ端末にGoogle IDを登録していない場合は、サインインが求められます。また、Google IDを持っていない場合は、作成してから再度Google Playを利用してください。
- 正常に認証が行われるとダウンロードが始まります。インストールが終了後、ホーム画面にZoomのアイコンが追加されていることを確認してください。



当日の参加方法（研修申込サイトから参加する）

★講義資料のダウンロード、印刷は事前に「自分の研修」の研修詳細ページから済ましてください。

①研修申込みサイトにログインする。

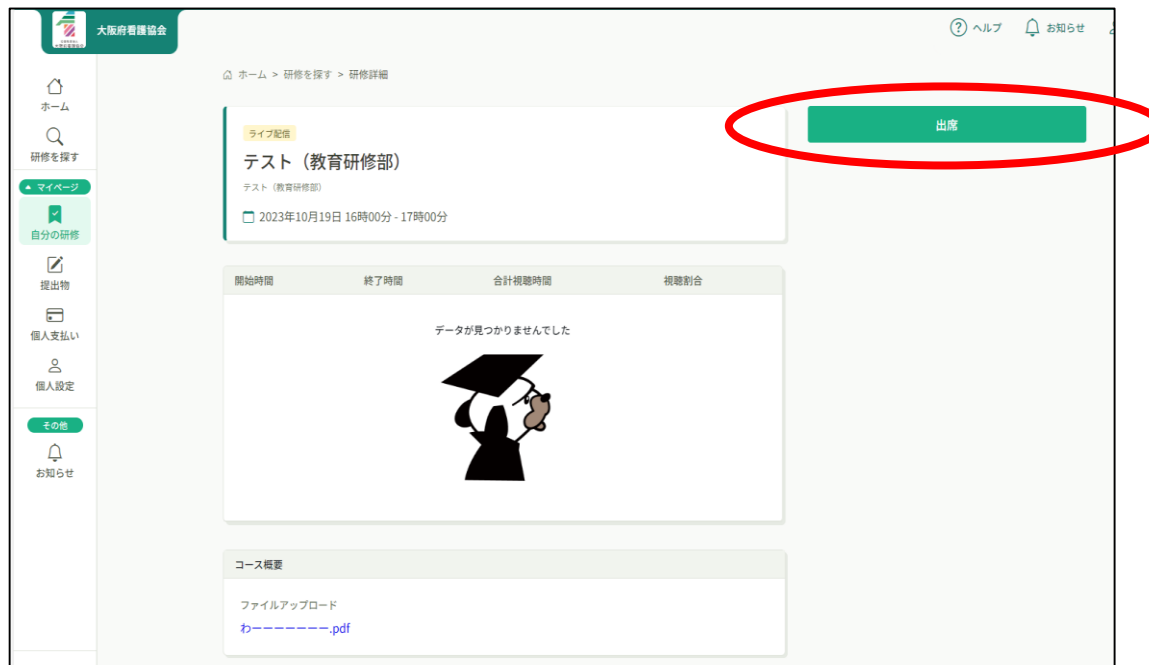
②「自分の研修」から該当研修を選択し、研修詳細ページに移動する。



③ページの下部にある「受講する」を押す。



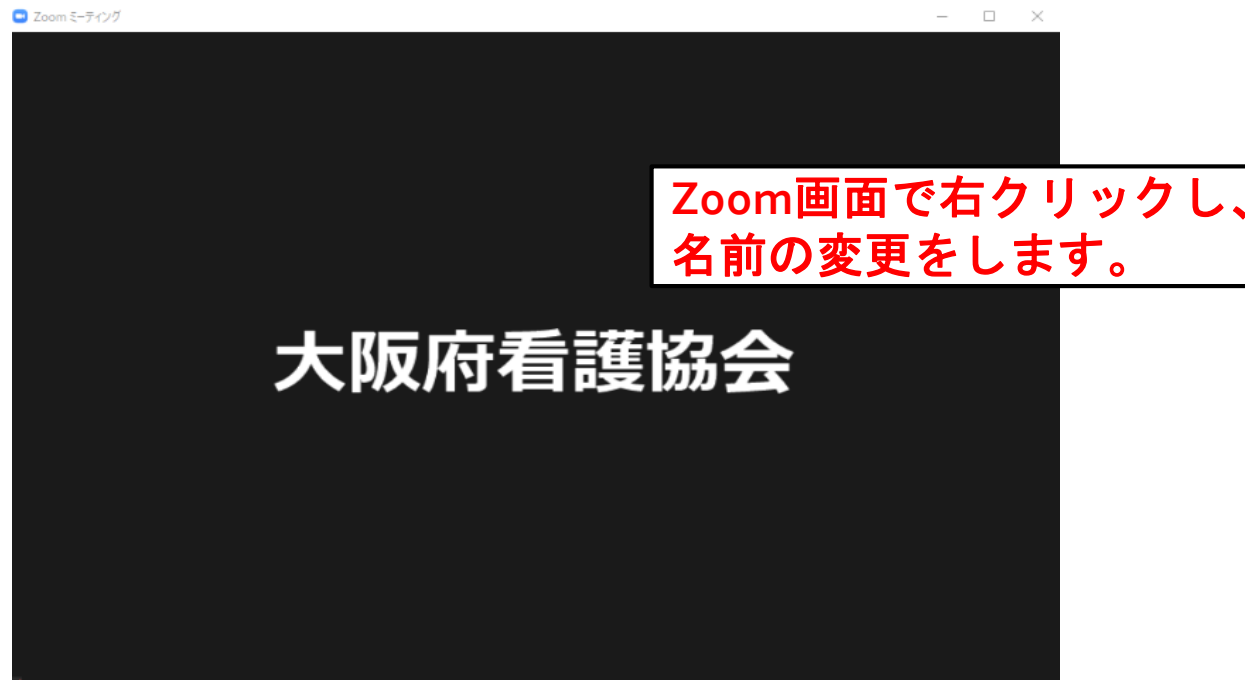
④「出席」ボタンを押すとZoomへ自動で切り替わる。



⑤画面が切り替わったらミーティングを起動を押す。

ミーティングを起動

⑥するとZoomが自動でZoomミーティングが立ち上がる。
※名前は必ず受講者名に変更してください。



研修終了時の退出方法

研修が終了しましたら、「退出」ボタンを押して、ご退出ください。
ホスト（主催者）がZoomミーティングを終了させると、自動的に退出になります。



アンケート回答方法

申込サイトの「提出物」からアンケートに進めます。
ご回答をよろしくお願いします。

大阪府看護協会

ヘルプ お知らせ

ホーム > 提出物・試験

提出物・試験

研修名でさがす 検索

アンケート・課題 試験

すべて 未提出 提出済

提出書類	種別	ステータス	締切日	提出日
テスト (教育研修部) テスト (教育研修部)	アンケート	● 未回答	2023年10月20日(金) 17:00	-

1件中 1-1 件を表示 10件

1